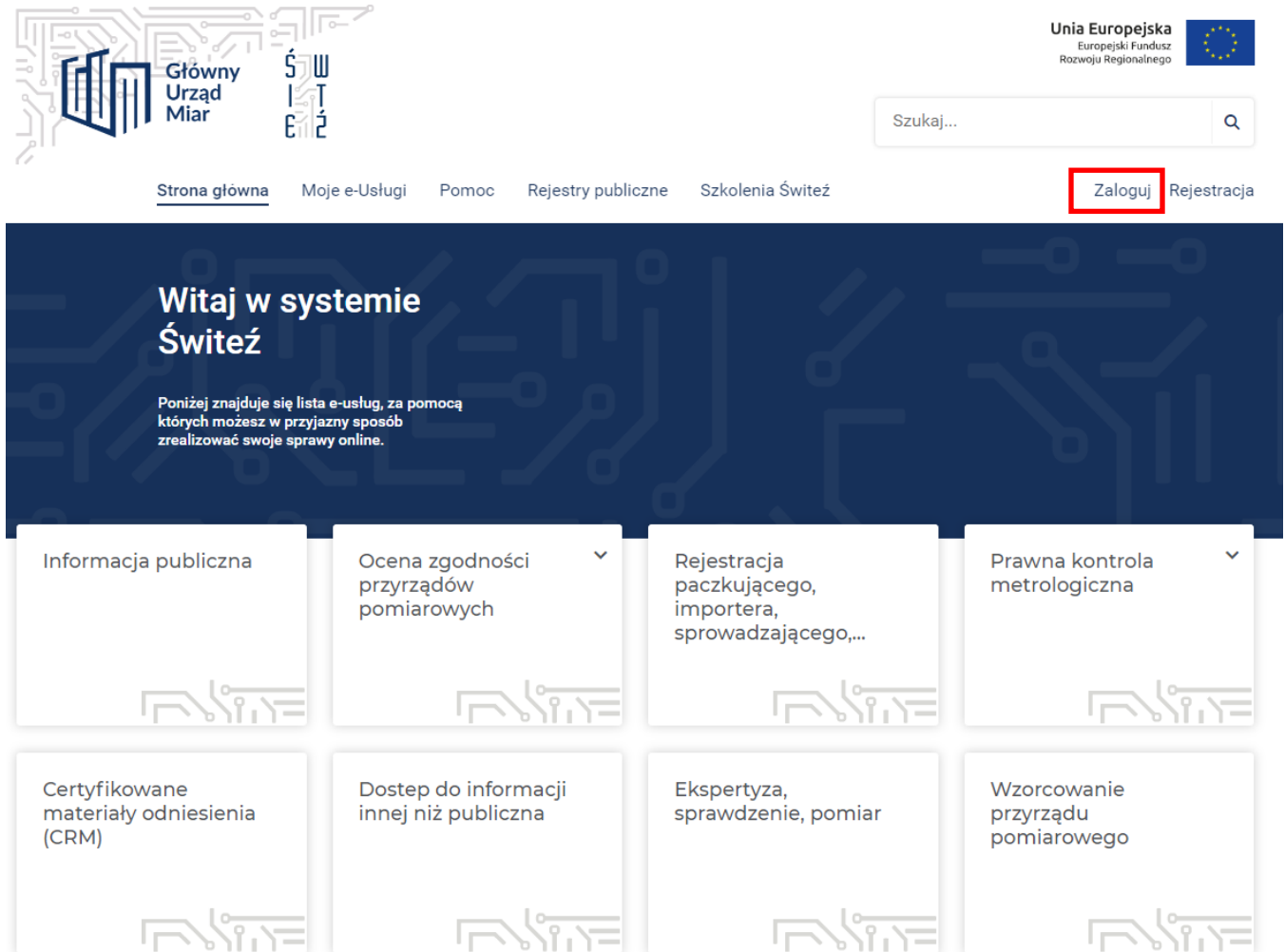


Złożenie wniosku o ocenę zgodności przyrządów pomiarowych – moduł D/D1

Otwórz stronę główną systemu Świtez adres: <https://switez.gum.gov.pl/>



1. Naciśnij przycisk **Zaloguj** a następnie wybierz sposób logowania do systemu.

Wybierz sposób logowania:

<p>Węzeł Krajowy</p> <p>Wybierz tę metodę, jeżeli chcesz się zalogować za pomocą Profilu Zaufanego, e-dowodu lub narzędzia mojeID</p> <p>Wybierz</p>	<p>Certyfikat Kwalifikowany</p> <p>Wybierz tę metodę, jeżeli chcesz się zalogować za pomocą Certyfikatu Kwalifikowanego</p> <p>Wybierz</p>
--	--

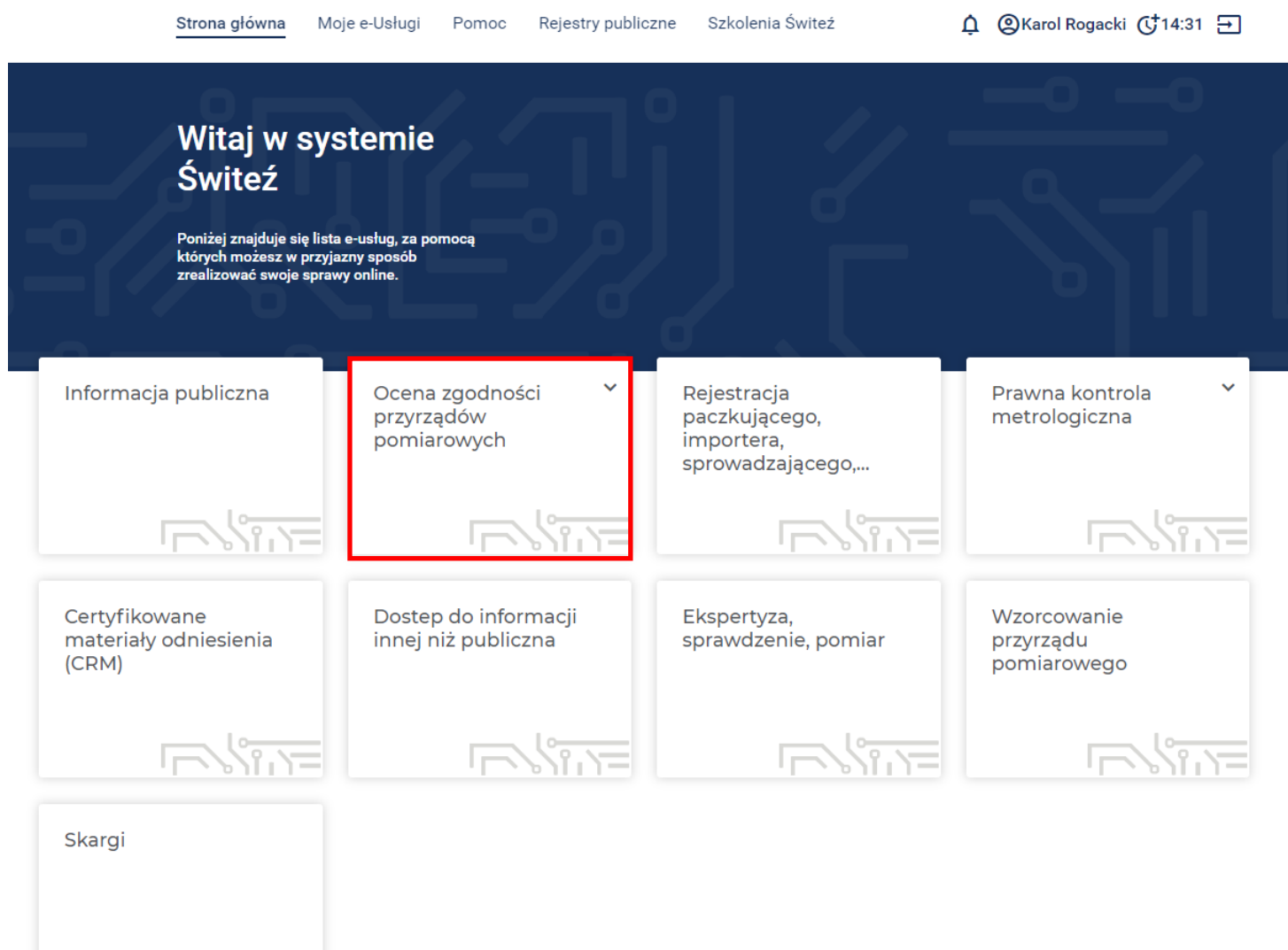
Zaloguj loginem i hasłem

2. Wygaśnięcie sesji następuje po 15 minutach bezczynności systemu ŚWITEŻ. System informuje o czasie pozostałym do końca sesji.

The screenshot displays the ŚWITEŻ system interface. At the top left is the logo of the Główny Urząd Miar (GUM) and the ŚWITEŻ logo. To the right are the logos for the Unia Europejska (European Union) and the Europejski Fundusz Rozwoju Regionalnego (European Regional Development Fund). A search bar labeled 'Szukaj' is present. A red box highlights a notification bar that reads: 'To jest czas do końca sesji. Kliknij, aby przedłużyć o 15 minut.' Below this bar, the user's name 'Karol Rogacki' and a clock icon showing '12:10' are visible. The main content area has a dark blue header with the text 'Witaj w systemie Świteż' and a sub-header: 'Poniżej znajduje się lista e-usług, za pomocą których możesz w przyjazny sposób zrealizować swoje sprawy online.' Below the header is a grid of eight service tiles, each with a circuit-like icon at the bottom:

- Informacja publiczna
- Ocena zgodności przyrządów pomiarowych
- Rejestracja paczkującego, importera, sprowadzającego,...
- Prawna kontrola metrologiczna
- Certyfikowane materiały odniesienia (CRM)
- Dostęp do informacji innej niż publiczna
- Ekspertyza, sprawdzenie, pomiar
- Wzorcowanie przyrządu pomiarowego

3. Po zalogowaniu wybranym sposobem (np. węzeł krajowy, certyfikat kwalifikowany) ze strony głównej systemu wybierz kafelek „Ocena zgodności przyrządów pomiarowych”.



4. W następnym kroku wybierz moduł oceny zgodności (w tym przypadku moduł D/D1).



5. Po wyborze modułu, zostaje wyświetlona strona z opisem wybranego modułu oceny zgodności wraz z informacją o wymaganych dokumentach.

Ocena zgodności przyrządów pomiarowych - moduł D (zgodność z typem na podstawie zapewnienia jakości procesu produkcji) lub moduł D1 (zapewnienie jakości produkcji)

Opis skrócony

Producent lub jego upoważniony przedstawiciel składa w wybranej przez siebie jednostce notyfikowanej wniosek o przeprowadzenie oceny zgodności (ocenę systemu jakości dla przyrządów pomiarowych). Wniosek może dotyczyć modułu D - zgodność z typem na podstawie zapewnienia jakości procesu produkcji lub modułu D1 - zapewnienie jakości produkcji.

Wymagane dokumenty

Producent przyrządów pomiarowych lub jego upoważniony przedstawiciel składa Wniosek do oceny zgodności według modułu D lub D1 wraz z wypełnionym załącznikiem "Informacje dodatkowe o systemie jakości producenta." Dodatkowo Klient powinien dostarczyć niezbędną dokumentację zgodnie z rozporządzeniem, np. dokumentację systemu jakości, księgę zarządzania, procedury, instrukcje, opis, dokumentację techniczną przyrządu oraz kopię certyfikatu badania typu UE (w przypadku modułu D).

Na podstawie wniosku oraz dostarczonej dokumentacji pracownik urzędu przygotowuje i wysyła Klientowi - umowę, którą Klient powinien podpisać i odesłać aby zrealizować usługę.

Odbiorca usługi

Producent, Upoważniony przedstawiciel

Termin załatwienia sprawy

Wniosek powinien zostać zrealizowany w ciągu 90 dni od daty złożenia. Ostateczny czas realizacji usługi ustalany jest pomiędzy stronami i zapisywany w umowie.

Załatw sprawę

Opis skrócony
Wymagane dokumenty
Odbiorca usługi
Termin załatwienia sprawy
Sposób odwołania
Opłaty
Informacje dodatkowe
Podstawa prawna
Kategorie życiowe
Słowa kluczowe

6. Następnie wybierz zielony przycisk **Załatw sprawę**.
7. Wybierz jednostkę do której kierowany jest wniosek aby zrealizować usługę.

Ocena zgodności przyrządów pomiarowych - moduł D (zgodność z typem na podstawie zapewnienia jakości procesu produkcji) lub moduł D1 (zapewnienie jakości produkcji)

← Wróć do karty usługi

Krok 1: Wybierz jednostkę, w której chcesz załatwić sprawę:

OUM Ł

x

Q

Jednostka

Miejscowość

☐

OUM Łódź

Łódź

▼

8. Mając wybraną jednostkę wybierz sposób załatwienia sprawy.

Krok 2: Wybierz sposób załatwienia sprawy:

<p>Załatw sprawę przez portal</p> <p>Wybierz</p>	<p>Załatw sprawę w urzędzie</p> <p>Wybierz</p>
--	--

9. Jeśli chcesz uzupełnić a następnie wysłać wniosek przez system Świtez naciśnij przycisk **Wybierz** (Załatw sprawę przez portal). Wybór opcji „Załatw sprawę w urzędzie” umożliwia wypełnienie wniosku a następnie jego wydruk i dostarczenie do urzędu.

10. Następnie w kroku 3 należy zaznaczyć tytuł formularza wniosku oraz nacisnąć zielony przycisk **Wypełnij elektronicznie**.

Krok 3: Wybierz wniosek:

Tytuł formularza:

☒ Ocena zgodności przyrządów pomiarowych - moduł D lub D1

Wypełnij elektronicznie

11. Wypełniając wniosek w górnej części ekranu, jest możliwość podglądu na którym kroku wypełniania wniosku jesteś oraz widok ile kroków pozostało do końca wypełnienia i wysłania wniosku.

Ocena zgodności przyrządów pomiarowych - moduł D lub D1

1. Dane ogólne

12. W części „Dane ogólne” wybierz dyrektywę dotyczącą danego przyrządu pomiarowego podlegającego ocenie zgodności:

Dyrektywa NAWID – dotyczy wag nieautomatycznych

Dyrektywa MID – obejmuje następujące przyrządy pomiarowe:

- wodomierze
- gazomierze i przeliczniki
- liczniki energii elektrycznej czynnej
- ciepłomierze i ich podzespoły
- instalacje pomiarowe do ciągłego i dynamicznego pomiaru ilości cieczy innych niż woda
- wagi automatyczne
- taksometry
- miary materialne
- przyrządy do pomiaru długości, pola powierzchni, wielu wymiarów
- analizatory spalin

Uwaga – pola w systemie oznaczone * są konieczne do uzupełnienia.



1. Dane ogólne

Jednostka, w której załatwiasz sprawę ⓘ

OUM Katowice

Rynek 9
40-957 Katowice

Dane ogólne

Dyrektywa *	Ocena zgodności według *
<div><input type="text"/></div> <div>NAWID</div> <div>MID</div>	

13. Następnie wybierz rodzaj modułu oceny zgodności (moduł D lub moduł D1)

Dane ogólne

The screenshot shows the 'Dane ogólne' form. On the left, there are two dropdown menus: 'Dyrektywa *' with the value 'NAWID' and 'Typ zgłoszenia *'. On the right, the 'Ocena zgodności według *' dropdown menu is open, showing a search bar and two options: 'Modułu D' and 'Modułu D1'. The entire right-hand section is highlighted with a red rectangle.

14. Następnie dokonujemy wyboru „**Typu zgłoszenia**” zgodnie z poniższym zrzutem.

Dane ogólne

The screenshot shows the 'Dane ogólne' form. The 'Dyrektywa *' dropdown is set to 'NAWID' and the 'Ocena zgodności według *' dropdown is set to 'Modułu D'. The 'Typ zgłoszenia *' dropdown menu is open, showing a search bar and four options: 'ocena systemu jakości producenta' (which is selected and marked with a checkmark), 'rozszerzenie zakresu oceny systemu jakości producent', 'Ponowna ocena systemu jakości producenta', and 'Aktualizacja certyfikatu'. The entire dropdown menu area is highlighted with a red rectangle.

15. W części dotyczącej „**Dane wnioskodawcy**” wybierz typ wnioskodawcy (producent lub upoważniony przedstawiciel producenta) a następnie uzupełnij lub ewentualnie sprawdź dane które w przypadku posiadania konta w systemie przenoszą się automatycznie.

Dane wnioskodawcy

Dane podstawowe

Typ wnioskodawcy *	Nazwa podmiotu *
<input type="text"/>	
Producent	REGON
Upoważniony przedstawiciel producenta	KRS
Telefon	Adres e-mail interesanteurad3@gmail.com
Fax	

Adres stały

Ulica	Nr budynku *	Nr lokalu
Jasna	7	
Kod pocztowy *	Miejscowość *	
12-456	Leszno, woj. MAZOWIECKIE, pow. warszawski zachodni, gm. Leszno	▼
Skrytka pocztowa	Kraj *	
	Polska	▼

Adres korespondencyjny

16. Następnie uzupełnij pola związane z „Adresem produkcji”.

Adres produkcji

Nazwa przedsiębiorstwa *		
Ulica	Nr budynku *	Nr lokalu
Kod pocztowy *	Miejscowość *	▼
Skrytka pocztowa	Kraj *	
	Polska	▼

* Pola obowiązkowe

Zapisz kopię roboczą

Dalej

Adres produkcji

Nazwa przedsiębiorstwa *		
Firma produkcyjna		
<hr/>		
Ulica	Nr budynku *	Nr lokalu
Rynek	9	
<hr/>		
Kod pocztowy *	Miejscowość *	
40-957	Katowice, woj. ŚLĄSKIE, pow. Katowice, gm. Katowice ▼	
<hr/>		
Skrytka pocztowa	Kraj *	
	Polska	▼
<hr/>		

* Pola obowiązkowe

Zapisz kopię roboczą

Dalej

17. Po uzupełnieniu ww. pól można wybrać przycisk **Zapisz kopię roboczą** (dostępny na większości kroków). Jeśli chcesz przejść do następnego kroku wypełniania wniosku należy nacisnąć przycisk **Dalej**.

Zapisz kopię roboczą

Dalej

18. Po naciśnięciu przycisku **Dalej** w drugim kroku wypełniania wniosku „**Dane dodatkowe**” należy wprowadzić dane związane z osobą do kontaktu w sprawie realizacji wniosku.

W polu „**Informacje dodatkowe**” można wybrać z listy rozwijalnej sposób dojazdu pracowników, oraz wpisać inne informacje w polu „**Uwagi**”.

Ocena zgodności przyrządów pomiarowych - moduł D lub D1



Osoba upoważniona do kontaktów w sprawie

Dane podstawowe

Imię	Nazwisko
Stanowisko/funkcja	Adres e-mail
Telefon	Fax

Informacje dodatkowe

Dojazd pracowników Jednostki Notyfikowanej ▼	Liczba pracowników ⓘ
Uwagi	

19. Podpowiedzi systemu odnośnie wypełnienia pól można odszukać zgodnie z poniższym zrzutem (najeżdżając myszką na literkę „i” w kółku).

Informacje dodatkowe

Dojazd pracowników Jednostki Notyfikowanej ▼	Liczba pracowników ⓘ
--	----------------------

Liczba pracowników objętych procesem oceny zgodności.

20. Po naciśnięciu przycisku **Dalej** przechodzimy do kroku 3 wypełniania wniosku „**Zgłoszone przyrządy pomiarowe**” wprowadź dane dotyczące przyrządów pomiarowych w odniesieniu do których ma być przeprowadzona ocena zgodności.

21. Aby zgłosić przyrząd pomiarowy do oceny zgodności naciśnij przycisk **Dodaj**.

Ocena zgodności przyrządów pomiarowych - moduł D lub D1

3. Zgłoszone przyrządy pomiarowe

Zgłoszone przyrządy pomiarowe

Nazwa przyrządu pomiarowego	Typ
Brak wyników do wyświetlenia	

Dodaj

Wstecz Zapisz kopię roboczą Dalej

22. Zostaje otwarta karta związana z przyrządem pomiarowym.

Ocena zgodności przyrządów pomiarowych - moduł D lub D1

Nowy przyrząd pomiarowy

Grupa przyrządów
Wagi nieautomatyczne

Nazwa przyrządu pomiarowego *
Wagi nieautomatyczne - moduł D

Typ

Numer certyfikatu badania typu

Anuluj Zapisz i skopiuj Zapisz i dodaj nowy Zapisz i zamknij

Dodaj

23. Niektóre z pól są już uzupełnione przez system.

Ocena zgodności przyrządów pomiarowych - moduł D lub D1

Nowy przyrząd pomiarowy

Grupa przyrządów
Wagi nieautomatyczne

Nazwa przyrządu pomiarowego *
Wagi nieautomatyczne - moduł D

Typ

Numer certyfikatu badania typu

AnulujZapisz i skopiujZapisz i dodaj nowyZapisz i zamknij

Dodaj

24. Następnie wypełnij pola związane z typem przyrządu i numerem certyfikatu badania typu (w przypadku procedowania modułu D oceny zgodności).

Ocena zgodności przyrządów pomiarowych - moduł D lub D1

Nowy przyrząd pomiarowy

Grupa przyrządów
Wagi nieautomatyczne

Nazwa przyrządu pomiarowego *
Wagi nieautomatyczne - moduł D


Typ
AE


Numer certyfikatu badania typu
PL 00 000

AnulujZapisz i skopiujZapisz i dodaj nowyZapisz i zamknij


Dodaj


25. Aby wprowadzić następny przyrząd pomiarowy np. różniący się tylko typem to możemy skorzystać z przycisku **Zapisz i skopiuj**.
26. Aby zapisać dane związane z przyrządem pomiarowym i wprowadzić całkowicie nowy **przyrząd** to możemy skorzystać z przycisku **Zapisz i dodaj nowy**.
27. Aby zakończyć wprowadzanie na jednym przyrządzie pomiarowym należy nacisnąć przycisk **Zapisz i zamknij**.



28. W przypadku wprowadzonego przyrządu pomiarowego po naciśnięciu przycisku  istnieje możliwość wyboru **Szczegóły**. Wówczas możemy podejrzeć wprowadzone dane związane z przyrządem pomiarowym. W przypadku wyboru funkcji **Edytuj** istnieje możliwość edytowania wprowadzonych danych. Aby usunąć wprowadzony przyrząd pomiarowy – wówczas wybierz przycisk **Usuń**.

 3. Zgłoszone przyrządy pomiarowe


Zgłoszone przyrządy pomiarowe

Nazwa przyrządu pomiarowego ▾	Typ ▾	
Wagi nieautomatyczne - moduł D	AE	 Szczegóły Edytuj Usuń





 Zapisz kopię roboczą 



29. System umożliwia wprowadzenie kolejnych przyrządów pomiarowych poprzez przycisk **Dodaj**.

 3. Zgłoszone przyrządy pomiarowe

Zgłoszone przyrządy pomiarowe

Nazwa przyrządu pomiarowego ▾	Typ ▾	
Wagi nieautomatyczne - moduł D	AE	 Szczegóły Edytuj Usuń



 Zapisz kopię roboczą 

30. Po naciśnięciu przycisku **Dalej** przejdziesz do 4 kroku wypełniania wniosku „Załączniki”.

Ocena zgodności przyrządów pomiarowych - moduł D lub D1

4. Załączniki

Załączniki


Lp.	Nazwa załącznika	Plik załącznika [?]	Status
1	Dokumentacja dotycząca systemu jakości *	Dodaj plik	Brak pliku <input type="radio"/>
2	Certyfikat badania typu UE *	Dodaj plik	Brak pliku <input type="radio"/>


Dodaj załącznik

Wstecz Zapisz kopię roboczą **Dalej**

31. System zawiera listę załączników. Można dodać plik załącznika poprzez przycisk **Dodaj plik**. System umożliwia dodanie innych załączników niż wymienione i wyświetlone poprzez przycisk **Dodaj załącznik**. Dodając załącznik należy określić jego nazwę.



32. Po dodaniu i zapisaniu załącznika a następnie naciśnięciu przycisku  istnieje możliwość wyboru **Edytuj nazwę**. Wówczas możesz zmienić nazwę dodanego załącznika. W przypadku wyboru funkcji **Usuń załącznik** istnieje możliwość usunięcia dodanego załącznika. Aby usunąć załączony plik – wówczas wybierz przycisk **Usuń plik**.



4. Załączniki

Załączniki

Lp.	Nazwa załącznika	Plik załącznika [?]	Status	
1	Dokumentacja dotycząca systemu jakości *	BB1006mB.jpg	Dodano	⋮
2	Certyfikat badania typu UE *	BB1006mB.jpg	Dodano	⋮
3	Załącznik testowy	BB1006mB.jpg	Dodano	⋮

Dodaj załącznik

Wstecz

Zapisz kopię roboczą
Dalej

⋮

Edytuj nazwę


Usuń załącznik

Usuń plik

33. Po naciśnięciu przycisku **Dalej** przejdziesz do kroku 5 wypełniania wniosku „**Oświadczenia**”.

34. Do kontaktu w trakcie realizacji wniosku można wskazać adres e-mail oraz numer telefonu.

Ocena zgodności przyrządów pomiarowych - moduł D lub D1



5. Oświadczenia

Oświadczenia

Sposób kontaktu w trakcie realizacji wniosku:

☐ Adres e-mail

☐ SMS

Sposób otrzymania odpowiedzi:

☐ Oświadczam, iż rezygnuję z doręczania pism za pomocą środków komunikacji elektronicznej.

Oświadczenie: *


☐ Wyrażam zgodę na przetwarzanie moich danych osobowych podanych w powyższym formularzu zgodnie z rozporządzeniem Parlamentu Europejskiego i Rady (UE) 2016/679 z dnia 27 kwietnia 2016r. w sprawie ochrony osób fizycznych w związku z przetwarzaniem danych osobowych i w sprawie swobodnego przepływu takich danych oraz uchylenia dyrektywy 95/46/WE (RODO) w celu realizacji wybranych usług elektronicznych udostępnionych w serwisie ŚWITEŻ.

Wstecz

Zapisz kopię roboczą

Dalej

35. W przypadku zaznaczenia „Rezygnacji z doręczenia pism za pomocą środków komunikacji elektronicznej” można wybrać opcję „odbior osobisty” lub „odpowiedź listowana na adres”. W przypadku wyboru opcji listownej należy podać adres.



Oświadczenia

Sposób kontaktu w trakcie realizacji wniosku:

☒ Adres e-mail

Adres e-mail *

kontrola@katowice.gum.gov.pl

☒ SMS

Numer telefonu *

+00322589436

Sposób otrzymania odpowiedzi:

☒ Oświadczam, iż rezygnuję z doręczania pism za pomocą środków komunikacji elektronicznej.

☐ odbiór osobisty

☒ odpowiedź listowna na adres:

Adres *

Rynek 9 Katowice

Oświadczenie: *

☒ Wyrażam zgodę na przetwarzanie moich danych osobowych podanych w powyższym formularzu zgodnie z rozporządzeniem Parlamentu Europejskiego i Rady (UE) 2016/679 z dnia 27 kwietnia 2016r. w sprawie ochrony osób fizycznych w związku z przetwarzaniem danych osobowych i w sprawie swobodnego przepływu takich danych oraz uchylenia dyrektywy 95/46/WE (RODO) w celu realizacji wybranych usług elektronicznych udostępnionych w serwisie ŚWITEŻ.

36. Po naciśnięciu przycisku **Dalej** przejdziesz do kroku 6 wypełniania wniosku „**Termin realizacji i płatność**”.

Ocena zgodności przyrządów pomiarowych - moduł D lub D1

6. Termin realizacji i płatność

Termin realizacji i płatność

Jednostka, w której załatwiasz sprawę

OUM Łódź

ul. Gabriela Narutowicza 75
90-132 Łódź

37. Na kroku „**Termin realizacji i płatność**” istnieje możliwość wyboru innej jednostki realizującej daną usługę.

Szukaj

Q

Jednostka	Miejscowość	Przybliżony termin realizacji	Kwota z cennika	
<input checked="" type="radio"/> OUM Łódź	Łódź	Nie określono	Nie określono	▼
<input type="radio"/> PL NMI (Główny Urząd Miar)	Warszawa	Nie określono	Nie określono	▼

Wstecz

Zapisz kopię roboczą

Dalej

38. Po naciśnięciu przycisku **Dalej** przejdziesz do kroku 7 wypełniania wniosku „**Podgląd**”.

Ocena zgodności przyrządów pomiarowych - moduł D lub D1

7. Podgląd

Podgląd

Jednostka, w której załatwiasz sprawę

OUM Łódź

ul. Gabriela Narutowicza 75
90-132 Łódź

Przybliżony termin realizacji usługi: ⓘ

Kwota z cennika: ⓘ

Nie określono

39. Na tym kroku system prezentuje wszystkie informacje wprowadzone w wyniku uzupełnienia wniosku o ocenę zgodności przyrządów pomiarowych – moduł D/D1.

Dane ogólne

Dyrektywa

NAWID

Ocena zgodności według

Modułu D

Typ zgłoszenia

ocena systemu jakości producenta

Dane wnioskodawcy

Typ wnioskodawcy

Producent

Nazwa podmiotu

ABC Sp.

NIP

REGON

CEiDG

KRS

Telefon

Adres e-mail

interesanteurzad3@gmail.com

Fax

Adres stały

Ulica

Jasna

Nr budynku i lokalu

7

Kod pocztowy

12-456

Miejscowość

Leszno, woj. MAZOWIECKIE, pow. warszawski zachodni, gm. Leszno

Skrytka pocztowa

Kraj

Polska

Adres korespondencyjny

Ulica	Nr budynku i lokalu
Jasna	7
Kod pocztowy	Miejscowość
12-456	Leszno, woj. MAZOWIECKIE, pow. warszawski zachodni, gm. Leszno
Skrytka pocztowa	Kraj
	Polska

Adres produkcji

Nazwa przedsiębiorstwa	
Firma produkcyjna	
Ulica	Nr budynku i lokalu
Rynek	9
Kod pocztowy	Miejscowość
40-957	Katowice, woj. ŚLĄSKIE, pow. Katowice, gm. Katowice
Skrytka pocztowa	Kraj
	Polska

Osoba upoważniona do kontaktów w sprawie

Imię	Nazwisko
Stanowisko/funkcja	Adres e-mail
Telefon	Fax

Dane dodatkowe

Dojazd pracowników Jednostki Notyfikowanej	Liczba pracowników
Uwagi	

Zgłoszone przyrządy pomiarowe

Nazwa przyrządu pomiarowego ↕

Typ ↕

Wagi nieautomatyczne - moduł D

AE



Załączniki:

Lp. ↕	Nazwa załącznika ↕	Plik załącznika ↕
1	Dokumentacja dotycząca systemu jakości	BB1006mB.jpg
2	Certyfikat badania typu UE	BB1006mB.jpg
3	Załącznik testowy	BB1006mB.jpg

Sposób kontaktu w trakcie realizacji wniosku

Adres e-mail

kontrola@katowice.gum.gov.pl

SMS

+00322589436

Sposób otrzymania odpowiedzi

Oświadczam, iż rezygnuję z doręczania pism za pomocą środków komunikacji elektronicznej.

Nie

Oświadczenia RODO

Wyrażam zgodę na przetwarzanie moich danych osobowych podanych w powyższym formularzu zgodnie z rozporządzeniem Parlamentu Europejskiego i Rady (UE) 2016/679 z dnia 27 kwietnia 2016 r. w sprawie ochrony osób fizycznych w związku z przetwarzaniem danych osobowych i w sprawie swobodnego przepływu takich danych oraz uchylenia dyrektywy 95/46/WE (RODO) w celu realizacji wybranych usług elektronicznych udostępnionych w serwisie ŚWITEŻ.

Tak

Wstecz

Zapisz kopię roboczą

Dalej

40. Po naciśnięciu przycisku **Dalej** przejdziesz do kroku 8 wypełniania wniosku „**Podpis i wysłanie**”.

Ocena zgodności przyrządów pomiarowych - moduł D lub D1



Podpis i wysłanie

Uwaga. Dokument przed wysłaniem wymaga podpisania. Proszę użyć jednej z poniższych opcji w celu złożenia podpisu i odblokowania wysyłki dokumentu.

Podpisz Profilem Zaufanym

Profil Zaufany to bezpłatna metoda potwierdzania tożsamości obywatela Polski w elektronicznych systemach administracji. Zostaniesz przekierowany do zewnętrznego serwisu, w którym dokonasz podpisu dokumentu.

Przejdź

Podpisz certyfikatem kwalifikowanym

Podpis certyfikatem kwalifikowanym to elektroniczny podpis równoważny podpisowi własnoręcznemu. Do złożenia podpisu służy aplikacja Comarch INK.

Podpisz

Przełącz do podpisu innej osoby

Jeżeli dokument wymaga podpisu innej osoby, wygeneruj link za pomocą przycisku poniżej. Następnie skopiuj go i przełącz dalej.

Generuj link

Potwierdź podpisanie dokumentu

Kod SMS nr 1 z 21.09.2022

--

POTWIERDŹ

8. Podpis i wystawienie

Uwaga. Dokument przed wysłaniem wymaga podpisania. Proszę użyć jednej z poniższych opcji w celu złożenia podpisu i odblokowania wysyłki dokumentu.

Profil Zaufany to bezpłatna metoda potwierdzania tożsamości obywatela Polski w elektronicznych systemach administracji. Zostaniesz przekierowany do zewnętrznego serwisu, w którym dokonasz podpisu dokumentu.

Przejdź

Podpis certyfikatem kwalifikowanym to elektroniczny podpis równoważny podpisowi własnoręcznemu. Do złożenia podpisu służy aplikacja Comarch INK.

Podpisz

Jeżeli dokument wymaga podpisu innej osoby, wygeneruj link za pomocą przycisku poniżej. Następnie skopiuj go i prześlij dalej.

Generui link

Karol Rogacki

Podpis poprawny



[Wstecz](#)

Wyślij wniosek

43. Po naciśnięciu przycisku **Wyślij wniosek** system wyświetli poniższą informację.

Ocena zgodności przyrządów pomiarowych - moduł D lub D1

Wniosek został wysłany

Status sprawy możesz na bieżąco śledzić korzystając z zakładki **Moje sprawy**.

Jeżeli chcesz teraz dokonać płatności przejdź do zakładki **Moje płatności**.

Moje sprawy

Moje płatności

44. Klikając przycisk **Moje sprawy** możesz wyświetlić wszystkie sprawy (wnioski) skierowane przez system. Wybierając **Moje płatności** system wyświetla informacje związane z opłatami dotyczącymi danych wniosków.

45. Do „**Moich spraw**” można uzyskać dostęp wybierając z menu „**Moje e-Usługi**” a następnie „**Moje sprawy**”.

The screenshot shows the website of the Główny Urząd Miar (Chief Measurement Office). The header includes the logo of the Główny Urząd Miar and the Unia Europejska (European Union) logo. A search bar is located in the top right corner. The main navigation bar contains links to Strona główna, **Moje e-Usługi** (highlighted with a red box), Pomoc, Rejestry publiczne, and Szkolenia Świżeń. Below the navigation bar, there is a grid of service links. The 'Moje sprawy' link is highlighted with a red box. The footer contains four main sections: Informacja publiczna, Ocena zgodności przyrządów pomiarowych, Rejestracja paczkującego, importera, sprowadzającego, and Prawna kontrola metrologiczna.

Główny Urząd Miar

Unia Europejska
Europejski Fundusz
Rozwoju Regionalnego

Szukaj...

Strona główna **Moje e-Usługi** Pomoc Rejestry publiczne Szkolenia Świżeń

Sprawdź status sprawy

Moje sprawy

Moje płatności

Powiadomienia

Wersje robocze dokumentów

Certyfikaty i świadectwa

Wnioski o pełnomocnictwo

Rejestr pełnomocnictw

Rejestry publiczne

Wyszukiwarka usług

Strona startowa

Rejestr publiczny - bis

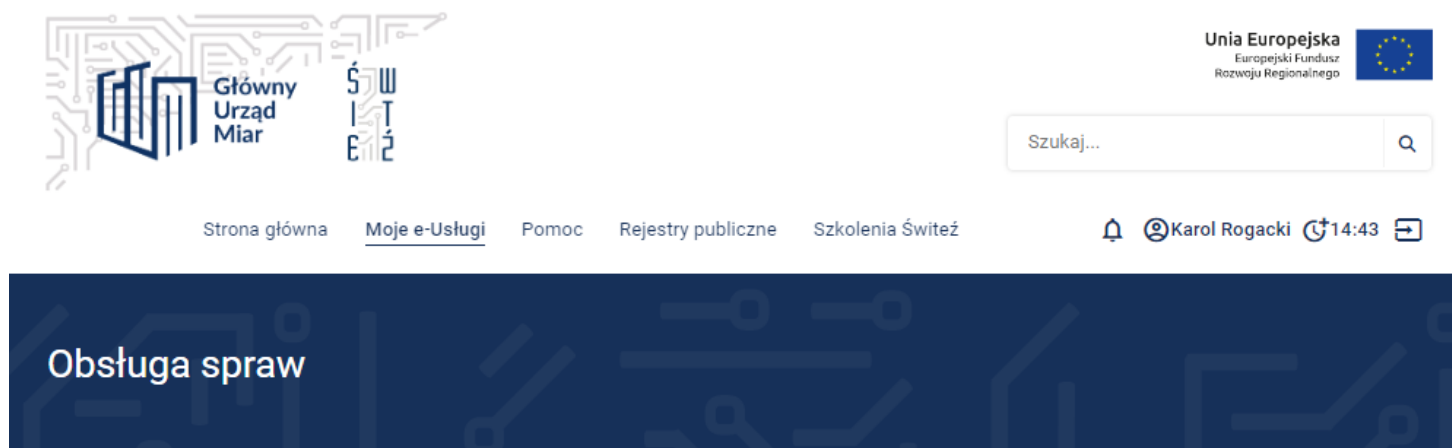
Informacja publiczna

Ocena zgodności przyrządów pomiarowych

Rejestracja paczkującego, importera, sprowadzającego,...

Prawna kontrola metrologiczna

46. Na ekranie zostają wyświetlone wszystkie wnioski przesłane za pośrednictwem systemu.



Unia Europejska
Europejski Fundusz
Rozwoju Regionalnego

Szukaj...

Strona główna Moje e-Uслуги Pomoc Rejestry publiczne Szkolenia Świtez

🔔 @Karol Rogacki ⌚ 14:43 🗺

Obsługa spraw

Szukaj

Tytuł wniosku

Numer wniosku

Adresat

Data aktualizacji

Status

Ocena zgodności przyrządów pomiarowych - moduł D lub D1

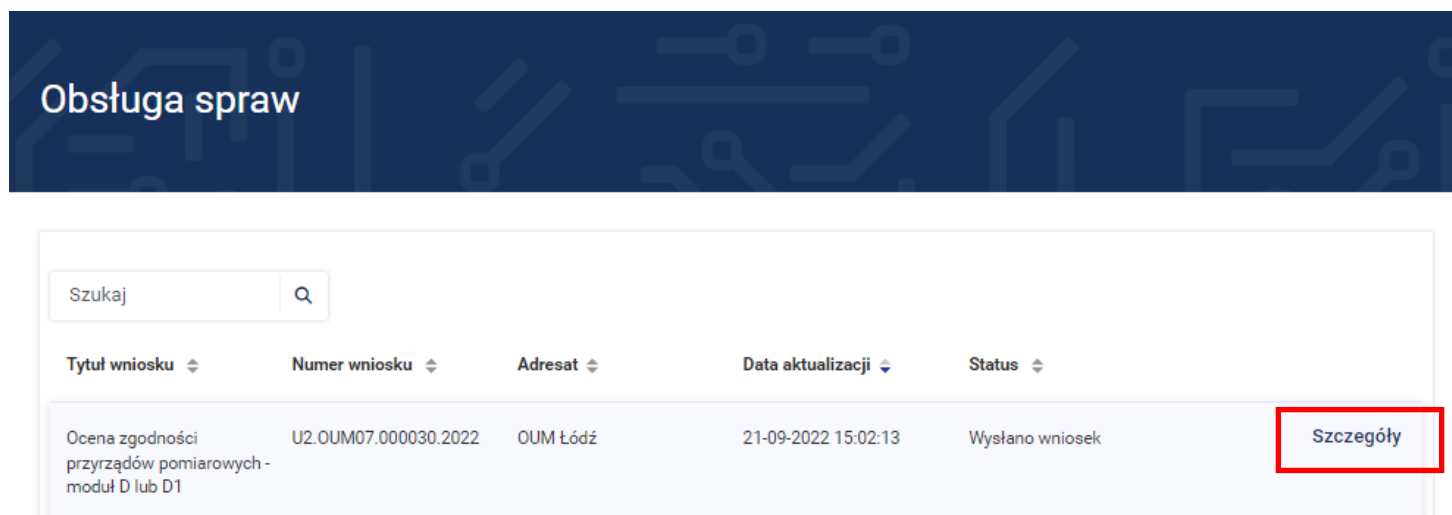
U2.OUM07.000030.2022

OUM Łódź

21-09-2022 15:02:13

Wysłano wniosek

47. Aby uzyskać więcej informacji dotyczących danej sprawy należy wybrać **Szczegóły**.



Obsługa spraw

Szukaj	Q				
Tytuł wniosku	Numer wniosku	Adresat	Data aktualizacji	Status	Szczegóły
Ocena zgodności przyrządów pomiarowych - moduł D lub D1	U2.OUM07.000030.2022	OUM Łódź	21-09-2022 15:02:13	Wysłano wniosek	

48. Po wejściu w **Szczegóły** zostaje wyświetlona historia sprawy.

Obsługa spraw

[← Powrót](#)

Numer wniosku

U2.OUM07.000030.2022

Adresat

OUM Łódź

Doślij dokumenty

Popraw wniosek

Kopiuj jako nowy

Historia sprawy

Data ↕	Status ↕	Wiadomość ↕
21-09-2022 15:02:13	Wysłano wniosek	
21-09-2022 15:02:13	Wysłano dokumenty	▼

Obsługa spraw

[← Powrót](#)

Numer wniosku

U2.OUM07.000030.2022

Adresat

OUM Łódź

Doślij dokumenty

Popraw wniosek

Kopiuj jako nowy

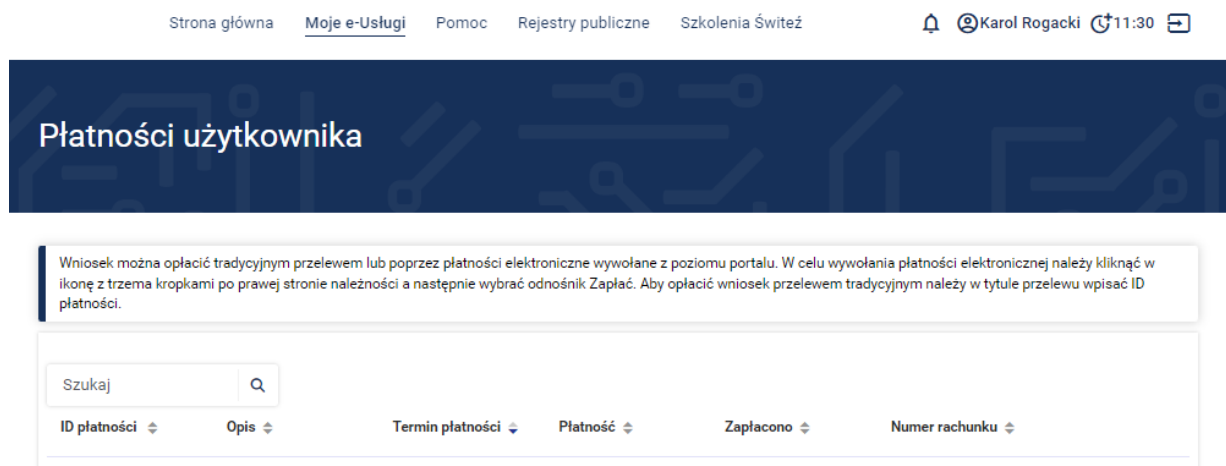
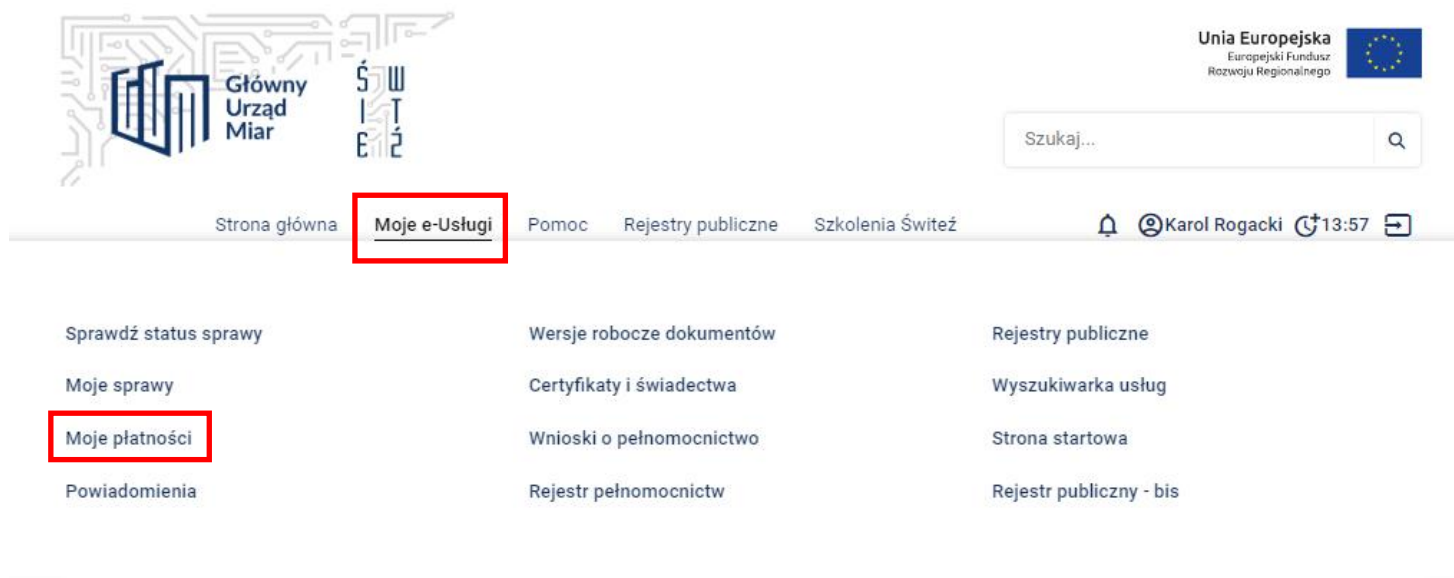
Historia sprawy

Data ↕	Status ↕	Wiadomość ↕
21-09-2022 15:02:13	Wysłano wniosek	
21-09-2022 15:02:13	Wysłano dokumenty	^
Załączniki		
Wniosek.xml		
BB1006mB.jpg		
BB1006mB.jpg		
BB1006mB.jpg		
UPP.xml		

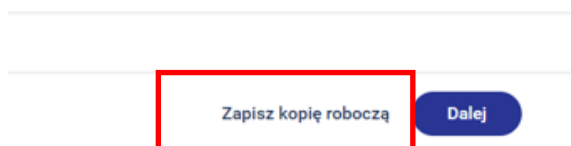
49. W tym miejscu możesz wybrać następujące opcje **Doślij dokumenty**, **Popraw wniosek** lub **Kopiuj jako nowy**.

50. Należność za usługę można zrealizować kartą płatniczą, gotówką albo przelewem na konto właściwego Okręgowego Urzędu Miar w którym realizowana była usługa.

51. Chcąc sprawdzić płatności należy z menu wybrać „**Moje e-Uслуги**” a następnie „**Moje płatności**”.



52. Jeśli w trakcie wypełniania wniosku korzystałeś z funkcji **Zapisz kopię roboczą** to są one dostępne w zakładce „**Moje e-Uслуги**” „**Wersje robocze dokumentów**”



Sprawdź status sprawy

Moje sprawy

Moje płatności

Powiadomienia

Wersje robocze dokumentów

Certyfikaty i świadectwa

Wnioski o pełnomocnictwo

Rejestr pełnomocnictw

Rejestry publiczne

Wyszukiwarka usług

Strona startowa

Rejestr publiczny - bis

53. Informacje dodatkowe

Masz możliwość otrzymywania powiadomień dotyczących realizowanych spraw poprzez trzy kanały: PORTAL, SMS, EMAIL w zależności od rodzaju powiadomienia.

Ustawienia powiadomień

← Powrót

Powiadomienia

Powiadomienia certyfikatów

Szukaj



Tytuł

Kanał

Zgoda

Powiadomienia o certyfikacie/świadectwie numer U3.OUM07.00000028.2022.S

EMAIL
PORTAL



Powiadomienia o certyfikacie/świadectwie numer U3.OUM07.00000029.2022.S

PORTAL



Powiadomienia o certyfikacie/świadectwie numer U3.OUM07.00000034.2022.S

EMAIL
PORTAL



Powiadomienia o certyfikacie/świadectwie numer U3.OUM07.00000033.2022.S

EMAIL
PORTAL



Powiadomienia o certyfikacie/świadectwie numer U3.OUM07.00000035.2022.S

PORTAL
EMAIL



Powiadomienia o certyfikatach i świadectwach

PORTAL



W edycji powiadomienia można ustawić sposób powiadomienia wg potrzeb. Powiadomienia o certyfikatach i świadectwach ustawione są domyślnie w systemie ŚWITEŻ. W edycji powiadomienia możesz dokonać zmiany jego ustawień. Wprowadzone zmiany należy zatwierdzić przyciskiem **Zapisz**.

Powiadomienia o certyfikatach i świadectwach ×

Kanał:

☐ EMAIL Adres e-mail

☒ PORTAL

Czas otrzymania:

Czas

1

☒ Dni

☐ Miesiące

☐ Lat

Zdarzenie

Po dacie wystawienia

☒ Powiadomienia cykliczne

Interwał powtórzeń

☐ Dzień

Anuluj **Zapisz**

← Powrót

Powiadomienia Powiadomienia

Szukaj

Tytuł

Powiadomienia o certyfikatach i świadectwach

Główny Urząd Miar
ul. Elektoralna 2
00-139 Warszawa
tel.: 22 581 93 99
fax.: 22 581 93 92

główna
trony
problem działania serwisu
a informacyjna RODO
startowa

Dostęp do ustawień Powiadomień i ich zarządzanie możliwy jest w systemie ŚWITEŻ bezpośrednio poprzez wybór zakładki **Ustawienia powiadomień** albo w sekcji funkcjonalnej na stronie systemu.